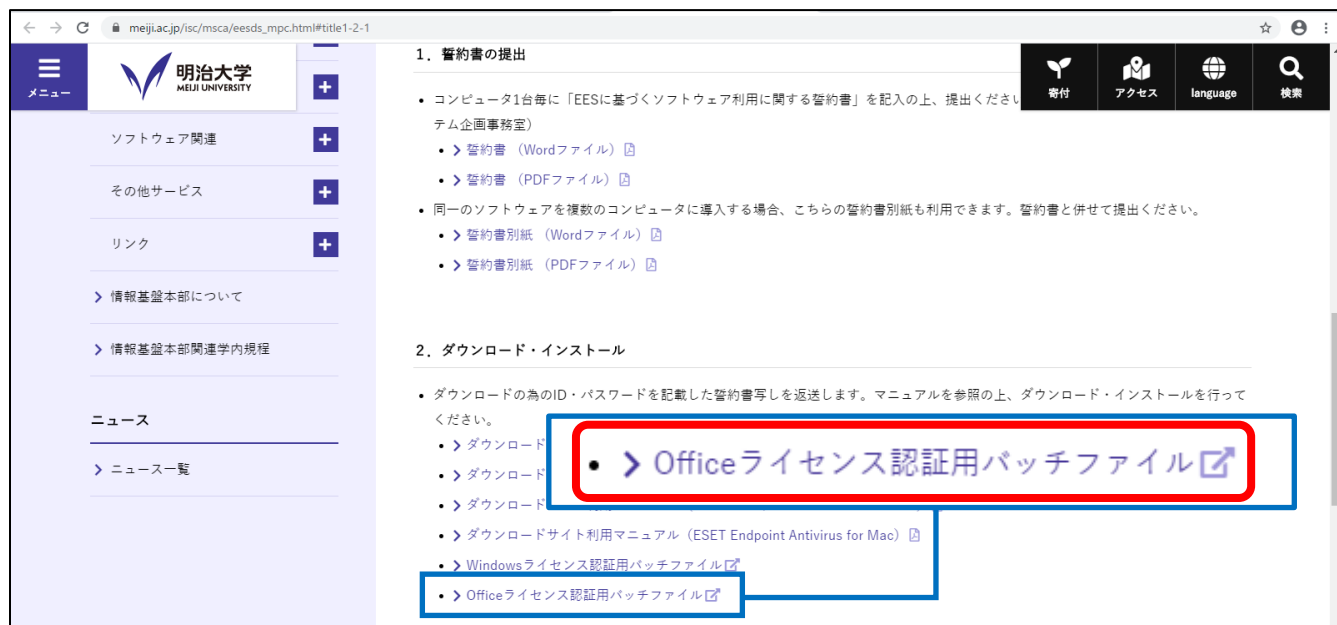


EES（大学資産PC）Officeライセンス認証手順

※ご自宅など、MIND外で実施する場合は、事前にSSL-VPN接続を行ってください。

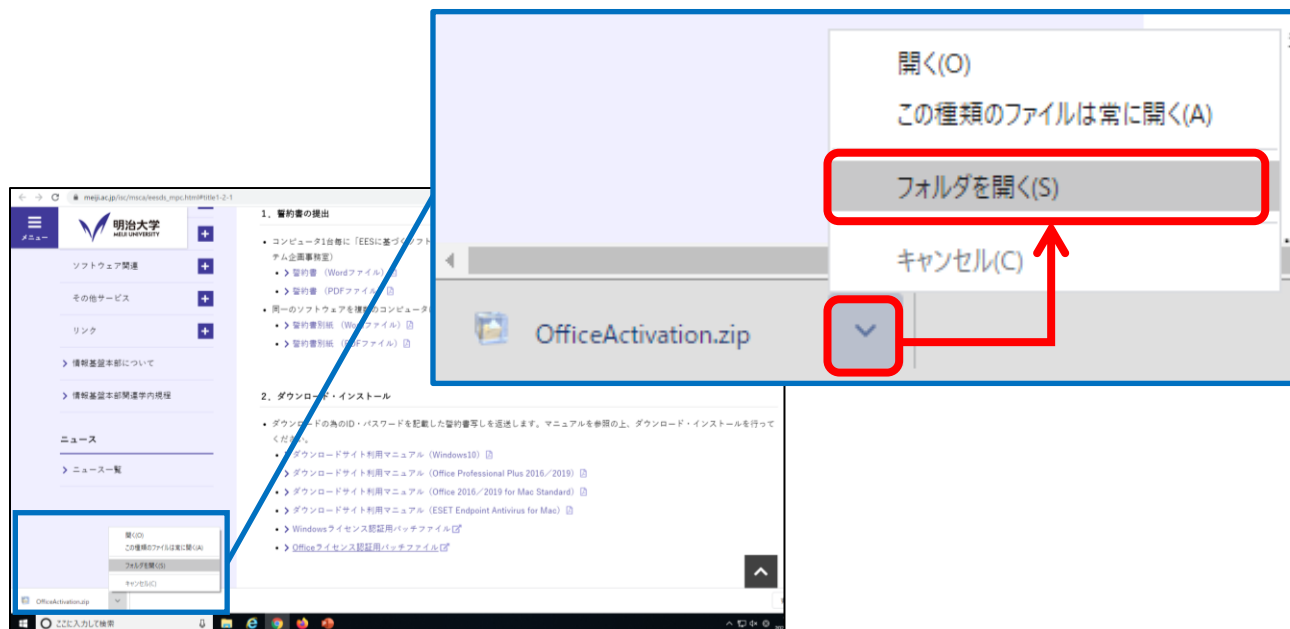
[SSL-VPN接続サービス設定方法](#)

- (1) [EES・Microsoft Imagine利用手順（大学が所有・管理するコンピュータ）のページ](#)（※MIND内のみ閲覧可）にアクセス後、「2. ダウンロード・インストール」にある「Officeライセンス認証用バッチファイル」をクリックします。



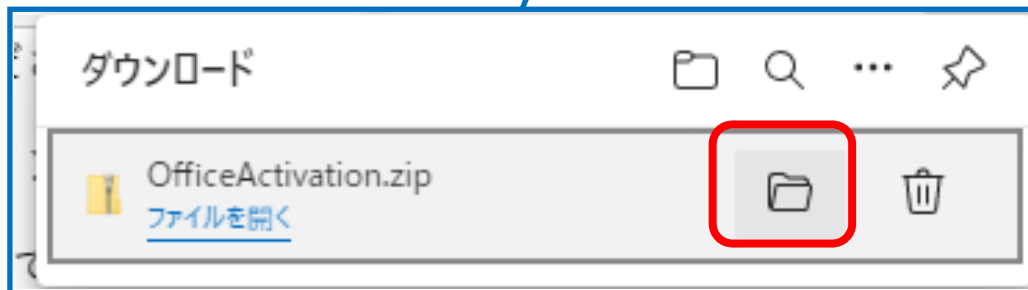
<ブラウザがGoogle Chromeの場合>

- (2) ファイルは自動的に保存されます。画面左下に表示されるダウンロードファイルの右側の矢印をクリック後、「フォルダを開く」を選択。

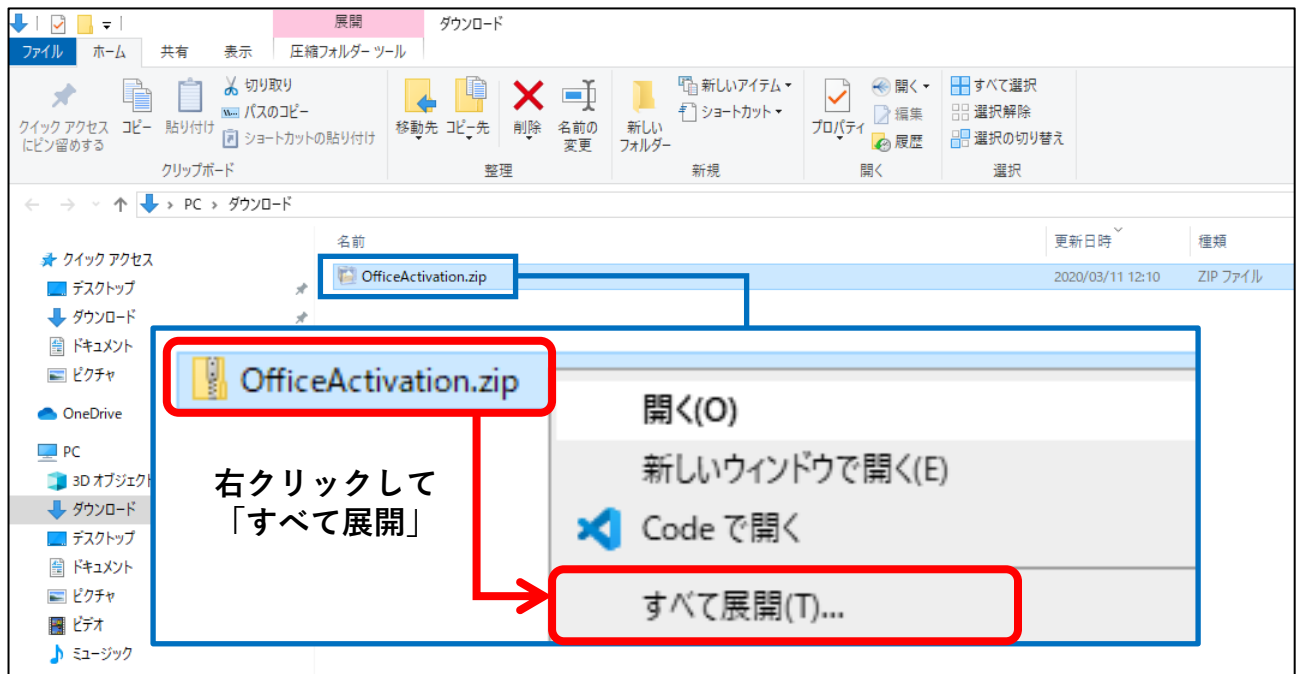


<ブラウザがMicrosoft Edge の場合>

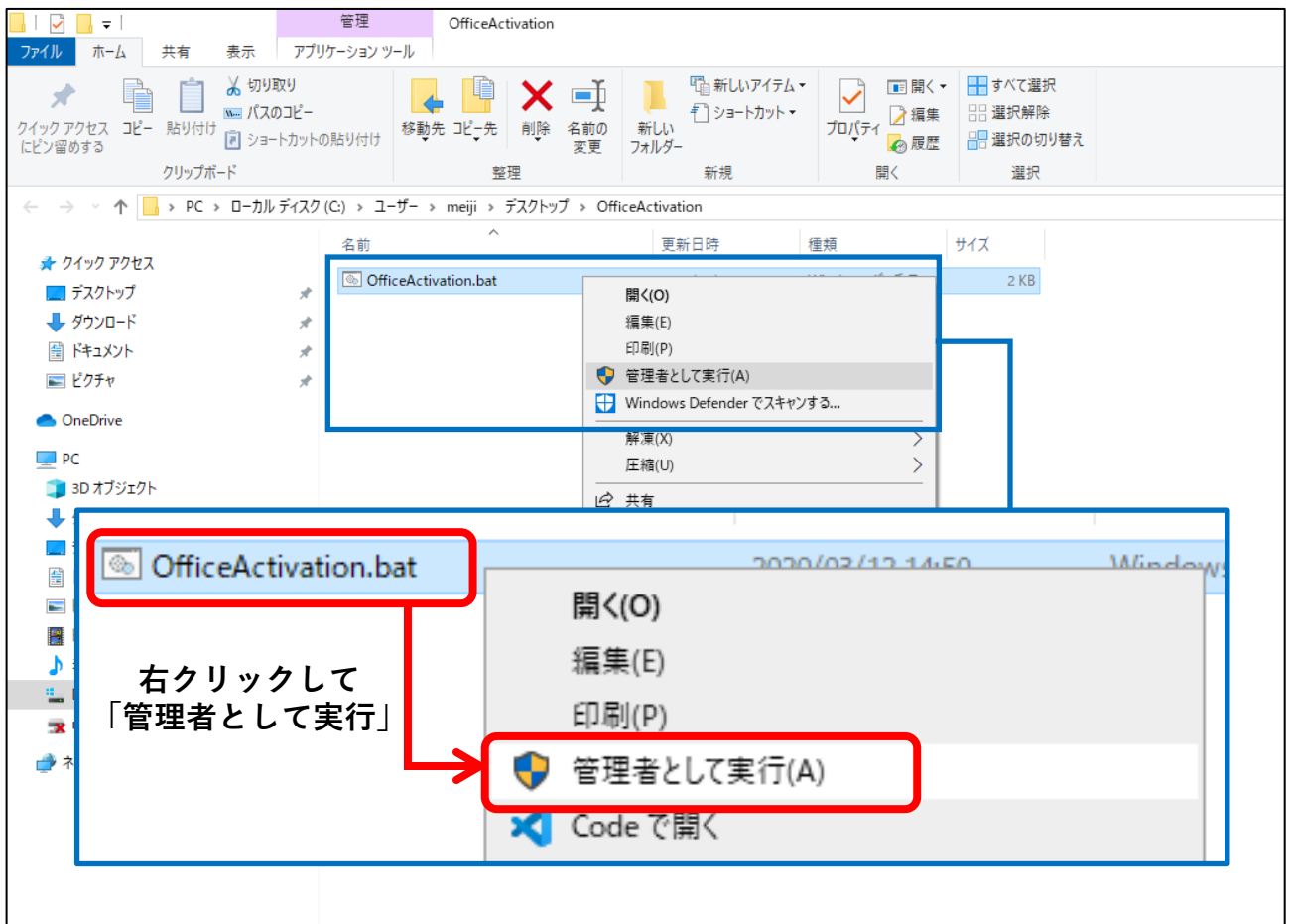
(2) 「フォルダーマーク」をクリックした後、自動的にフォルダーが開きます。



(3) 「Office Activation.zip」 上で右クリックし、「すべて展開」をクリック。



(4) 「Office Activation.bat」 上で右クリックし、「管理者として実行」。
※ダブルクリックで実行すると、ライセンス認証に失敗するのでご注意ください。



- (4) コンピュータの時刻が正しい場合は「y」と入力し「Enter」キーを押してください。
※時刻が正しくない場合は「n」と入力し、一度終了した上で時刻を修正し、その後再度実行してください。

```
コンピュータの時刻は正しいですか? (y/n)
y
```

- (5) <Product activation successful> と表示されることを確認します。
確認後は「Enter」キーを押し、処理を終了します。

```
C:\WINDOWS\System32\cmd.exe
Successfully applied setting.
-----
---Exiting-----
Microsoft (R) Windows Script Host Version 5.8
Copyright (C) Microsoft Corporation. All rights reserved.
-----
---Processing-----
-----
Installed product key detected - attempting to activate the following product:
SKU ID: b322da9c-a2e2-4058-9e4e-f59a6970bd69
LICENSE NAME: Office 15, OfficeProPlusVL_KMS_Client edition
LICENSE DESCRIPTION: Office 15, VOLUME_KMSCLIENT channel
Last 5 characters of installed product key: GVGXT
<Product activation successful>
-----
---Exiting-----

<Product activation successful>が表示されていることを確認してください。
エラーコードが表示されている場合、システム企画事務室(60-4454)にご連絡ください。
続行するには何かキーを押してください . . .
```

- ※「Office のインストールが正常に行われていません」と表示された場合、システム企画事務室にご連絡の上、再度 Office のインストールを行ってください。

```
Officeのインストールが正常に行われていません。再度インストールを実施してください。
続行するには何かキーを押してください . . .
```