

# 「Oh-o! Meiji システム」 概要・利用方法について

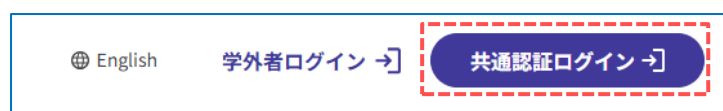
## 1. 概要

「Oh-o! Meiji システム」は、明治大学の教育・研究をインターネット上に公開し、より一層効果的なものにするために開発された全学的な教育サポートシステムです。このシステムは、明治大学の全ての授業情報をネット上に展開した「クラスウェブ」と、明治大学での生活に関わるお知らせを各自に配信する「ポータル」などの機能から構成されています。これらの機能を活用することにより、大学からの重要な情報や授業に関する情報にアクセスすることが可能です。 ※PC 版/スマホ版サイトがありますが、本資料はPC サイトを中心に紹介します。

## 2. ログイン

URL : <https://www.oh-o.meiji.ac.jp/> もしくは QR コードから Oh-o!Meiji にアクセスします。以下ログインページが表示されますので、画面右上「ログインする」ボタンをクリックし、「Meiji ID」と「パスワード」(共通認証システムアカウント)を入力してください。

※スマートフォンでQRコードを読んだ場合はスマートフォン用サイトに移動します。



PC サイト



QR

## 3. ポータル

所属事務室や教員からのお知らせ、カレンダーなど、大学生活に関わる様々な情報にアクセスすることができます。ポータルは、ログイン直後に表示されるページです。



### ① カレンダー

学年暦が登録され大学の行事やレポートの締め切りなどを確認出来る上、個人の予定を入れることもできます。

### ② アンケート

所属事務室や各授業から出されたアンケートが表示されます。

### ③ お知らせ

大学からのお知らせを確認できます。

所属事務室からのお知らせ/授業に関するお知らせ/その他大学からのお知らせに分類されます。

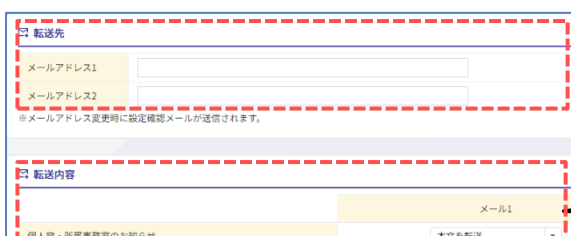
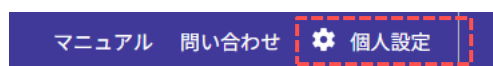
### ④ MeijiMail

入学後に付与される個人メールアドレスを確認できます。

## 4. お知らせ転送設定 (PC サイトのみ設定可)

ポータルに表示されるお知らせを自身で指定するメールアドレスに転送することができます。

① Oh-o!Meiji (P C 版) ヘログイン後、ページ上部タブ【個人設定】をクリック



② 転送先メールアドレスを入力し、お知らせ種類別にメール転送設定を確認する (アドレスは2種類まで設定可)

お知らせ種類別に転送内容を設定できます。

## 「Oh-o! Meiji システム」 概要・利用方法について

- ③ ページ下部の【確認画面に進む】をクリックし、確認画面で【登録する】をクリックする
- ④ 転送設定したメールアドレスで「登録メールアドレスの確認」メールが受信できることを確認する

### 5. クラスウェブ

「クラスウェブ」タブからアクセスし、自身の時間割表から各授業ページにアクセスできます。授業ページでは、シラバス閲覧・授業内容や資料の確認・レポートの提出・小テスト・ディスカッション・アンケートなどの機能があります。各授業担当教員からの指示に従い利用して下さい。



#### ① 更新情報

各授業ページで新規の課題が出た時などに更新情報が表示されます。

#### ② 未提出レポート・小テスト

各授業ページの未提出レポート・小テストが表示されます。

#### ③ Oh-o!Meiji クラスウェブ時間割

授業ページへのリンクです。休講や教室変更があった場合赤字でメッセージが表示されます。

### 6. 授業検索

「授業検索」タブからアクセスし、曜日・時限、講義名、教員名、シラバスの全文検索などにより広く講義を検索することができます。検索結果から各授業ページ・シラバスにアクセスが可能です。



#### ① シラバス (PDF)

大学 HP にある PDF 版シラバスへのリンクです。

#### ② 授業検索

様々な項目で大学の全授業を検索することが可能です。  
検索結果から各授業ページ・シラバスにアクセス可能です。

### 7. グループ

「グループ」タブからアクセスし、正課授業以外のコミュニティ（例：〇〇留学プログラム、〇〇ゼミ論文指導 etc.）の参加メンバーとなっている場合は参加グループが表示されます。本機能は「クラスウェブ」同様の機能を使用することが可能です。



参加グループ一覧

グループページ

#### ① 更新情報

各グループで新規の課題が出た時などに更新情報が表示されます。

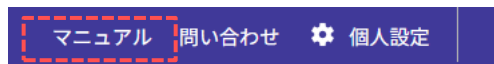
#### ② 参加グループ一覧

自身が参加メンバーとなっているグループが表示されます。リンクをクリックすると、参加グループのトップページに遷移します。

## 「Oh-o! Meiji システム」 概要・利用方法について

### 8. その他

詳細な利用方法については、ポータルトップページ上部タブ「マニュアル」よりご確認ください。



また、各地区サポートデスクでもサポートが可能です。不明な点がございましたらお問い合わせください。

問合せ先一覧：<https://www.meiji.ac.jp/edu-info/mediaoffice.html>

※ 掲載されている資料・コンテンツの内容に関する問い合わせは、各学部・大学院事務室にご連絡ください。

